

# LA NUCÍA CIUDAD DEL DEPORTE

## PARADA OBLIGATORIA EN LA RUTA HACIA LAS MEDALLAS OLÍMPICAS



# MEDALLISTAS OLÍMPICOS TOKYO 2020 + LA NUCÍA CIUDAD DEL DEPORTE



**Yulimar Rojas.**

**Oro en Triple Salto.**

En junio de 2021 compitió en el Campeonato de España de Clubes de Atletismo al Aire Libre celebrado en La Nucía.



**Kristian Blummenfelt.**

**Oro en Triatlón.**

En noviembre de 2020 realizó un stage de preparación en La Nucía Ciudad del Deporte.



**Selección de Estonia de Esgrima. Oro Olímpico.**

**Katrina Lehis. Bronce en individual.**

En mayo de 2021 realizaron un stage de preparación en La Nucía.



**Alex Yee.**

**Oro en Relevos Mixtos de Triatlón.**

**Plata en Triatlón.**

En este ciclo olímpico ha entrenado en La Nucía Ciudad del Deporte.

# MEDALLISTAS OLÍMPICOS TOKYO 2020 + LA NUCÍA CIUDAD DEL DEPORTE



**Jonathan Brownlee.**  
**Oro en Relevos Mixtos de Triatlón.**  
**5º en Triatlón.**

En diciembre de 2019 realizó un stage de preparación en La Nucía junto a su hermano Alister Brownlee.



**Yaroslava Mahuchikh.**  
**Bronce en Salto de Altura.**

En mayo de 2021 realizó un stage de tres semanas en el Estadi Olímpic Camilo Cano.



**Adriana Cerezo.**  
**Plata en Taekwondo.**

En junio de 2021 participó en el I Campeonato de España sub 21, celebrado en La Nucía, última competición que realizó antes de Tokio 2020.



**David Valero.**  
**Bronce en Mountain Bike.**

Estuvo entrenando en el Bike Park y la Red de Senderos de La Nucía en julio de 2021, justo antes de participar en Tokio 2020.

# MEDALLISTAS OLÍMPICOS TOKYO 2020 + LA NUCÍA CIUDAD DEL DEPORTE



**Ana Peleteiro.**

**Bronce en tripe salto.**


En 2019 consiguió el oro en el Campeonato de España Absoluto de Atletismo celebrado en el Estadi Olímpic Camilo Cano de La Nucía.



**Eusebio Cáceres.**

**4º en Salto de longitud.**

Se concentró con la Selección de Atletismo de Saltos en el Estadi Olímpic Camilo Cano para preparar Tokio 2020.



**Yryna Geraschenko.**

**4º en Salto de altura.**

En diciembre de 2019 realizó un un stage de preparación en el Estadi Olímpic Camilo Cano.



**Gustav Iden.**

**8º en Triatlón.**

En noviembre de 2020 realizó un stage de preparación en La Nucía Ciudad del Deporte.

# OTROS ATLETAS QUE PREPARARON TOKYO 2020 EN LA NUCÍA



## Orlando Ortega

110 metros Vallas.  
Subcampeón Olímpico Rio 2016.  
Campeón de España en 2019 en el Estadi Olímpic Camilo Cano.  
Stage de 3 semanas en La Nucía.



## Magnus Kirt.

Lanzamiento de jabalina.  
Subcampeón del Mundo 2019.  
Realizó un Stage en La Nucía



## Airinė Palšytė

Campeona de Europa P.C. 2017.  
Salto de altura.  
Stage junto a la selección de atletismo de Lituania.



## Lisa Ryzih.

Subcampeona de Europa P.C. 2017.  
Salto con pértiga.  
Realizó un stage de un mes en el Estadi Olímpic Camilo Cano.

# JUEGOS PARALÍMPICOS TOKYO 2020 + LA NUCÍA CIUDAD DEL DEPORTE



**Iván Cano**

**Plata en salto de longitud  
en los Juegos Paralímpicos.**

Compitió en el Estadi Olímpic  
Camilo Cano, durante su  
preparación para Tokyo 2020.



# EL TURISMO DEPORTIVO EN ESPAÑA

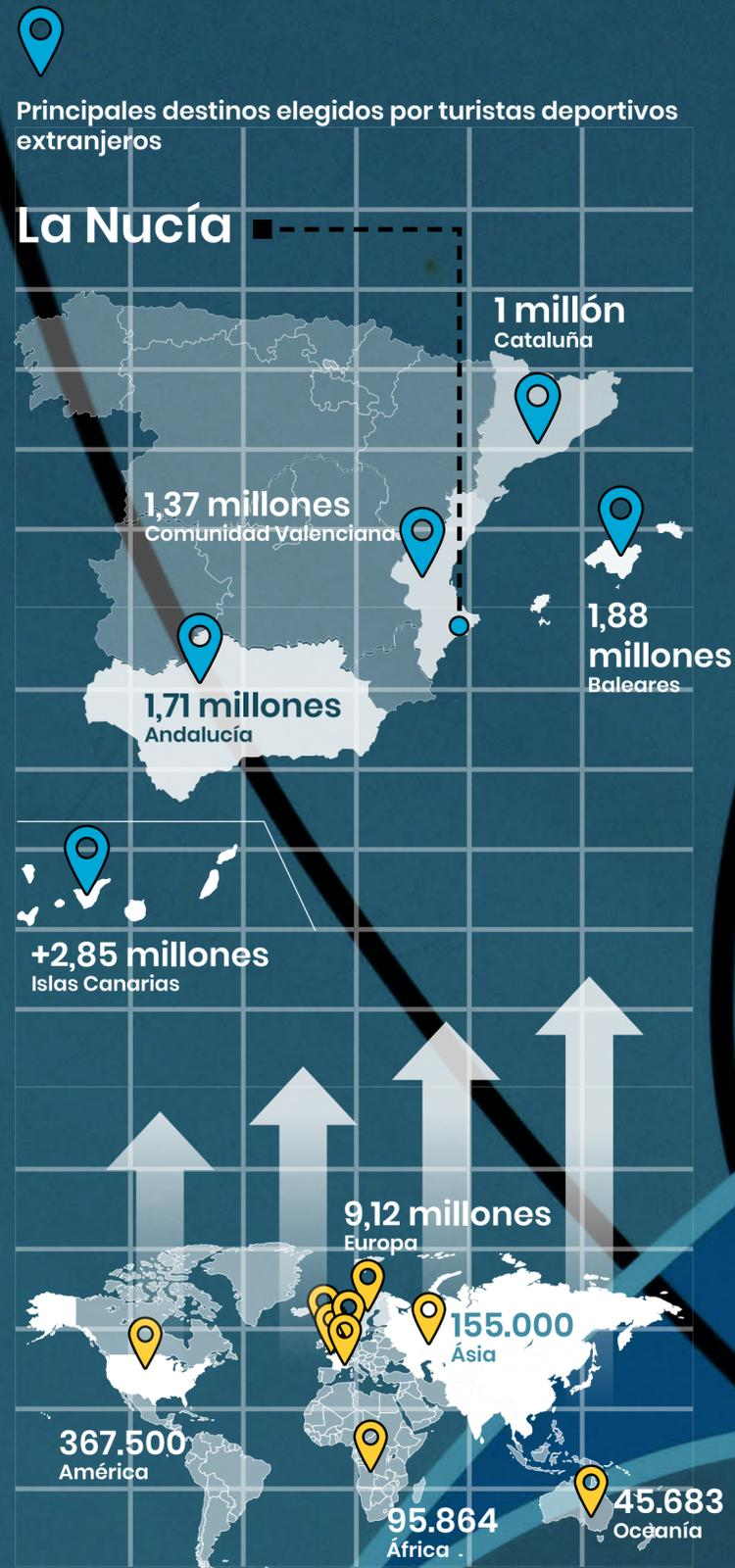
Viajes en los que se realizaron actividades deportivas

**9,79 M**  
entradas de turistas extranjeros

**12.000 M €**  
2% del total de viajes de ocio

**3,46 M**  
viajes de residentes españoles

**695,6 M €**  
3,9% del total de viajes de ocio



El gasto del turista deportivo supera en más de un 20% al gasto medio del resto de visitantes extranjeros tradicionales.

Los archipiélagos concentran la mayor demanda de turistas deportivos extranjeros. Andalucía, Cataluña y Comunitat Valenciana son los destinos donde un mayor número de turistas españoles realizan actividades o asisten a eventos deportivos.

Cifras de turismo por nacionalidad:

**1,98 millones**  
Alemania

**1,93 millones**  
Gran Bretaña

**1,27 millones**  
Francia

**1,18 millones**  
Países nórdicos

**0,54 millones**  
Países Bajos

**0,14 millones**  
Estados Unidos

# EL TURISMO EN LA COSTA BLANCA

COMUNIDAD  
VALENCIA



## LA COSTA BLANCA EN CIFRAS



### 15.047.143 pasajeros

El aeropuerto de Alicante-Elche alcanzó en el mes de diciembre los 15.047.143 pasajeros para el total de tráfico de la anualidad. Superando en más de un millón de viajeros las cifras del año anterior (13,9 millones). De ellos, los turistas británicos cerraron un gran año, rozando los 6 millones de pasajeros, con un aumento del 6%.



### 79,8% de ocupación

Los hoteles de la provincia cerraron el año con uno de los mejores resultados de la última década, con 68,8% de ocupación. Incluyendo a los hoteles de Benidorm las cifras ascienden al 79,8%. La Costa Blanca es líder en verano, siendo la costa española con mayor número de turistas nacionales alojados en hoteles (1,1 millones de turistas, 4 millones de pernoctaciones).



### 149 rutas

Conectan a la provincia con 23 países diferentes.



### 1.000€ de gasto medio

Los turistas internacionales realizaron un gasto medio por viaje cercano a los 1.000€, generando unos ingresos turísticos de 9 mil millones de euros para el global de la Comunidad Valenciana.



### 44 buques

Atracaron en el puerto alicantino, contando con más de 68 mil cruceristas.



### 86 banderas azules

Ondean en las playas y puertos de la costa Blanca, siendo, un año más, la región europea con más distinciones.



### Mayor estancia media

La Costa Blanca es la provincia española con mayor estancia media en sus campings (14 días de promedio) y superando los 6 millones de pernoctaciones en apartamentos turísticos.



# LA NUCÍA EN CIFRAS

## Datos sociodemográficos \*

18,163 habitantes (2020)  
69,33% españoles  
30,67% extranjeros  
17,48% menores de 16 años  
13,44% entre 16 y 29 años  
52,75% entre 30 y 64 años  
16,34% mayores de 64 años

## Hinterland

Benidorm - Villajoyosa -  
Altea - Alfaz del Pi - Callosa  
de Ensarrià - Finestrat -  
Guadalest - Polop de la  
Marina - Benimantell

Conforman el cinturón municipal de  
La Nucía con una población de 161.954  
habitantes

## Conectividad

Carretera nacional N-332

Autovía AP-7, salida 65

Autobús

Aeropuerto El Altet (65 km)

Aeropuerto de Manises (152 km)

Conexión Costa Blanca: Colinda con  
Benidorm, Alfaz del Pi y Altea.

## Datos económicos población\*

1,224,42€  
Gasto medio por habitante

1,167,07€  
Presupuesto medio  
por habitante

## Empleo\*

13,72%  
tasa de parados

56,82%  
de los parados son mujeres.

## Sectores económicos\*

80,47%  
empresas del sector servicios

36,61%  
empresas de comercio, transporte y hostelería

16,27%  
empresas de construcción


3,25%  
Industria

## OFERTA TURÍSTICA

### Hospedaje

2.665 plazas

de hospedaje distribuidas en:



1.500 plazas en 3 hoteles.

14 plazas en 2 casas rurales

44 plazas en hostel\*\*


1.107 plazas en 217 apartamentos

Según los datos encontrados en la web de Airdna, en el municipio de La Nucía existen 107 alquileres activos en Airbnb, de los cuales el 88% son viviendas completas.

### Restauración

2.944 plazas

57 restaurantes



## ESPACIOS NATURALES PROTEGIDOS



69,56 Ha  
de superficie protegida (3,26%  
de la superficie del municipio)



ZEPA  
Montañas de la Marina



LIC  
Aitana, Serrella y PuigCampana



PPr  
PuigCampana y el Ponotx

El cinturón de municipios que rodean La Nucía suponen un aumento de su capacidad turística. Teniendo en cuenta que Benidorm se encuentra a cinco minutos del municipio, su proximidad es una oportunidad para la atracción de turistas.

### 125.267 PLAZAS ALOJATIVAS

#### Hoteles, hostales, campings y apartamentos

Un total de 15.403 hoteles, hostales, campings y apartamentos de los cuales 8.957 alojamientos y 87.413 plazas alojativas pertenecen a Benidorm.

#### Más de 14 millones de turistas en Benidorm

Según datos del INE, en Benidorm se superaron los 11,4 millones de pernoctaciones en 2020. Del resto de destinos del cinturón municipal se desconocen los datos.

\*Fuente: Instituto Nacional de Estadística (INE). Revisión Padrón 2020.

Fuente: Turisme Comunitat Valenciana. Fecha de actualización: 31/12/2020

**INVIERNOS SUAVES Y UNA TEMPERATURA  
MEDIA DE 19 GRADOS,  
HACEN DE LA NUCÍA LA CIUDAD PERFECTA  
PARA PRACTICAR DEPORTE**



**RECONOCIMIENTO**  
**NACIONAL E INTERNACIONAL**






## **149 conexiones aéreas**

Conectan a la provincia con 23  
países diferentes




## **Estación de tren de Alicante**

Conectada con Madrid  
mediante el AVE.




## **Fácilmente accesible**

Por carretera.



**250.000  
pernoctaciones**



**2.700.000  
visitantes**

# PREVISIÓN CONECTIVIDAD AÉREA

## AEROPUERTO ALICANTE - ELCHE.

### Austria

Airline	Origin Airport	Origin Country	Mon	Tue	Wed	Thu	Fri	Sat	Sun	Avg Seats	# Flights
FR: Ryanair (Ireland,LCC)	Vienna/VIE	Austria	0	4	0	4	0	4	0	180	12
W6: Wizz Air (Hungary,LCC)	Vienna/VIE	Austria	4	0	0	0	4	0	0	186	8

### Belgium

Airline	Origin Airport	Origin Country	Mon	Tue	Wed	Thu	Fri	Sat	Sun	Avg Seats	# Flights
TB: TUI Airlines Belgium (Belgium,Partially Charter)	Antwerp/ANR	Belgium	0	4	4	0	0	0	4	112	12
FR: Ryanair (Ireland,LCC)	Brussels/BRU	Belgium	5	0	4	4	4	0	5	189	22
SN: Brussels Airlines (Belgium)	Brussels/BRU	Belgium	4	4	4	4	4	8	4	173	32
TB: TUI Airlines Belgium (Belgium,Partially Charter)	Brussels/BRU	Belgium	4	4	4	4	4	4	4	189	28
VY: Vueling (Spain,LCC)	Brussels/BRU	Belgium	4	4	4	4	4	0	4	180	24
FR: Ryanair (Ireland,LCC)	Brussels/CRL	Belgium	5	4	9	4	8	4	8	189	42
TB: TUI Airlines Belgium (Belgium,Partially Charter)	Brussels/CRL	Belgium	4	0	0	0	4	0	4	163	12
TB: TUI Airlines Belgium (Belgium,Partially Charter)	Liege/LGG	Belgium	4	0	0	0	4	0	0	148	8
TB: TUI Airlines Belgium (Belgium,Partially Charter)	Oostende Brugge/OST	Belgium	0	0	4	4	4	4	0	189	16

### Bulgaria

Airline	Origin Airport	Origin Country	Mon	Tue	Wed	Thu	Fri	Sat	Sun	Avg Seats	# Flights
W6: Wizz Air (Hungary,LCC)	Sofia/SOF	Bulgaria	0	0	4	0	0	0	4	180	8

### Czech Republic

Airline	Origin Airport	Origin Country	Mon	Tue	Wed	Thu	Fri	Sat	Sun	Avg Seats	# Flights
FR: Ryanair (Ireland,LCC)	Pardubice/PED	Czech Republic	4	0	0	0	4	0	0	189	8

### Denmark

Airline	Origin Airport	Origin Country	Mon	Tue	Wed	Thu	Fri	Sat	Sun	Avg Seats	# Flights
FR: Ryanair (Ireland,LCC)	Billund/BLL	Denmark	0	5	0	4	0	4	0	189	13
DY: Norwegian Air Shuttle (Norway,LCC)	Copenhagen/CPH	Denmark	5	5	4	4	4	4	5	186	31
FR: Ryanair (Ireland,LCC)	Copenhagen/CPH	Denmark	5	0	4	4	4	0	5	189	22
SK: SAS (Sweden)	Copenhagen/CPH	Denmark	4	1	2	4	4	4	5	176	24
VY: Vueling (Spain,LCC)	Copenhagen/CPH	Denmark	0	4	0	4	0	4	0	180	12

### Finland

Airline	Origin Airport	Origin Country	Mon	Tue	Wed	Thu	Fri	Sat	Sun	Avg Seats	# Flights
AY: Finnair (Finland)	Helsinki/HEL	Finland	0	0	4	4	0	4	0	125	12
DY: Norwegian Air Shuttle (Norway,LCC)	Helsinki/HEL	Finland	3	0	4	2	0	0	5	186	14

### France

Airline	Origin Airport	Origin Country	Mon	Tue	Wed	Thu	Fri	Sat	Sun	Avg Seats	# Flights
U2: EasyJet (United Kingdom,LCC)	Basel Mulhouse/BSL	France	4	4	0	4	4	8	4	173	28
FR: Ryanair (Ireland,LCC)	Bordeaux/BOD	France	5	0	4	0	4	0	0	189	13
TO: Transavia France (France,LCC)	Lyon/LYS	France	0	0	0	0	0	3	0	189	3
V7: Volotea (Spain,LCC)	Lyon/LYS	France	0	4	0	0	4	0	0	156	8
FR: Ryanair (Ireland,LCC)	Marseille/MRS	France	0	4	0	0	0	0	4	189	8
V7: Volotea (Spain,LCC)	Nantes/NTE	France	0	4	0	4	0	4	0	180	12
FR: Ryanair (Ireland,LCC)	Paris/BVA	France	4	4	0	0	4	0	4	189	16
AF: Air France (France)	Paris/CDG	France	3	3	0	4	4	4	4	87	22
TO: Transavia France (France,LCC)	Paris/ORY	France	4	4	4	4	4	4	4	189	28
VY: Vueling (Spain,LCC)	Paris/ORY	France	16	12	12	12	12	12	8	180	84
FR: Ryanair (Ireland,LCC)	Toulouse/TLS	France	4	0	1	0	4	0	0	189	9

## Germany

Airline	Origin Airport	Origin Country	Mon	Tue	Wed	Thu	Fri	Sat	Sun	Avg Seats	# Flights
FR: Ryanair (Ireland,LCC)	Berlin/BER	Germany	0	0	4	0	4	0	5	189	13
FR: Ryanair (Ireland,LCC)	Bremen/BRE	Germany	0	5	0	0	0	4	0	189	9
FR: Ryanair (Ireland,LCC)	Cologne/CGN	Germany	5	0	3	0	4	0	0	189	12
EW: Eurowings (Germany,LCC)	Dortmund/DTM	Germany	0	0	4	0	0	0	4	174	8
EW: Eurowings (Germany,LCC)	Dusseldorf/DUS	Germany	4	0	4	4	0	4	4	156	20
FR: Ryanair (Ireland,LCC)	Dusseldorf/NRN	Germany	5	5	0	4	4	4	0	189	22
FR: Ryanair (Ireland,LCC)	Frankfurt/FRA	Germany	5	5	4	4	4	4	5	189	31
LH: Lufthansa (Germany)	Frankfurt/FRA	Germany	0	0	4	4	0	4	4	184	16
FR: Ryanair (Ireland,LCC)	Hamburg/HAM	Germany	4	0	0	0	4	0	0	189	8
FR: Ryanair (Ireland,LCC)	Karlsruhe/FKB	Germany	0	5	4	4	0	4	0	189	17
FR: Ryanair (Ireland,LCC)	Memmingen/FMM	Germany	0	4	0	0	0	4	0	189	8
LH: Lufthansa (Germany)	Munich/MUC	Germany	0	0	4	0	4	4	4	155	16
FR: Ryanair (Ireland,LCC)	Nuremberg/NUE	Germany	0	4	0	0	0	4	0	189	8
EW: Eurowings (Germany,LCC)	Stuttgart/STR	Germany	0	0	0	0	0	4	0	174	4

## Hungary

Airline	Origin Airport	Origin Country	Mon	Tue	Wed	Thu	Fri	Sat	Sun	Avg Seats	# Flights
W6: Wizz Air (Hungary,LCC)	Budapest/BUD	Hungary	0	4	0	4	0	4	0	219	12

## Iceland

Airline	Origin Airport	Origin Country	Mon	Tue	Wed	Thu	Fri	Sat	Sun	Avg Seats	# Flights
OG: Ghodawat Enterprises	Reykjavik/KEF	Iceland	0	4	0	0	0	4	0	192	8

## Ireland

Airline	Origin Airport	Origin Country	Mon	Tue	Wed	Thu	Fri	Sat	Sun	Avg Seats	# Flights
FR: Ryanair (Ireland,LCC)	Cork/ORK	Ireland	0	0	0	4	0	0	5	189	9
El: Aer Lingus (Ireland,LCC)	Dublin/DUB	Ireland	0	5	0	4	2	4	5	174	20
FR: Ryanair (Ireland,LCC)	Dublin/DUB	Ireland	10	5	4	4	8	4	5	189	40
FR: Ryanair (Ireland,LCC)	Kerry County/KIR	Ireland	5	0	0	0	4	0	0	189	9
FR: Ryanair (Ireland,LCC)	Knock/NOC	Ireland	0	0	4	0	0	4	0	189	8
FR: Ryanair (Ireland,LCC)	Shannon/SNN	Ireland	0	4	0	0	0	4	0	189	8

## Italy

Airline	Origin Airport	Origin Country	Mon	Tue	Wed	Thu	Fri	Sat	Sun	Avg Seats	# Flights
FR: Ryanair (Ireland,LCC)	Bari/BRI	Italy	0	5	0	0	0	4	0	189	9
FR: Ryanair (Ireland,LCC)	Bologna/BLQ	Italy	0	5	0	4	0	4	0	189	13
FR: Ryanair (Ireland,LCC)	Milan/BGY	Italy	4	4	1	4	0	4	0	189	17
FR: Ryanair (Ireland,LCC)	Milan/MXP	Italy	4	0	4	0	4	0	0	189	12
FR: Ryanair (Ireland,LCC)	Rome/CIA	Italy	4	0	0	0	4	0	0	189	8
FR: Ryanair (Ireland,LCC)	Rome/FCO	Italy	0	0	0	4	0	0	0	189	4
VY: Vueling (Spain,LCC)	Rome/FCO	Italy	0	0	4	0	0	0	4	180	8
FR: Ryanair (Ireland,LCC)	Venice/TSF	Italy	0	0	4	0	0	0	4	189	8

## Latvia

Airline	Origin Airport	Origin Country	Mon	Tue	Wed	Thu	Fri	Sat	Sun	Avg Seats	# Flights
W6: Wizz Air (Hungary,LCC)	Riga/RIX	Latvia	4	0	0	0	4	0	0	180	8

## Lithuania

Airline	Origin Airport	Origin Country	Mon	Tue	Wed	Thu	Fri	Sat	Sun	Avg Seats	# Flights
FR: Ryanair (Ireland,LCC)	Kaunas/KUN	Lithuania	5	0	4	0	4	0	5	189	18

## Luxembourg

Airline	Origin Airport	Origin Country	Mon	Tue	Wed	Thu	Fri	Sat	Sun	Avg Seats	# Flights
V7: Volotea (Spain,LCC)	Luxembourg/LUX	Luxembourg	4	0	0	0	4	0	0	156	8

## Netherlands

Airline	Origin Airport	Origin Country	Mon	Tue	Wed	Thu	Fri	Sat	Sun	Avg Seats	# Flights
HV: Transavia (Netherlands,LCC)	Amsterdam/AMS	Netherlands	8	12	8	8	12	8	12	189	68
KL: KLM (Netherlands)	Amsterdam/AMS	Netherlands	7	7	8	8	8	8	8	170	54
U2: EasyJet (United Kingdom,LCC)	Amsterdam/AMS	Netherlands	4	4	4	4	4	4	4	186	28
VY: Vueling (Spain,LCC)	Amsterdam/AMS	Netherlands	4	4	4	3	4	3	4	180	26
FR: Ryanair (Ireland,LCC)	Eindhoven/EIN	Netherlands	5	5	8	4	4	4	5	189	35
HV: Transavia (Netherlands,LCC)	Eindhoven/EIN	Netherlands	5	8	4	4	4	8	8	189	41
FR: Ryanair (Ireland,LCC)	Maastricht/MST	Netherlands	0	4	4	0	4	0	0	189	12
HV: Transavia (Netherlands,LCC)	Rotterdam/RTM	Netherlands	5	7	4	8	8	4	8	189	44

## Norway

Airline	Origin Airport	Origin Country	Mon	Tue	Wed	Thu	Fri	Sat	Sun	Avg Seats	# Flights
DY: Norwegian Air Shuttle (Norway,LCC)	Bergen/BGO	Norway	0	0	4	0	0	4	0	186	8
SK: SAS (Sweden)	Bergen/BGO	Norway	0	0	0	0	0	4	0	160	4
FR: Ryanair (Ireland,LCC)	Haugesund/HAU	Norway	0	5	0	0	0	4	0	189	9
SK: SAS (Sweden)	Kristiansand/KRS	Norway	0	0	0	0	0	2	0	141	2
DY: Norwegian Air Shuttle (Norway,LCC)	Oslo/OSL	Norway	10	7	6	4	4	8	4	186	43
SK: SAS (Sweden)	Oslo/OSL	Norway	4	4	4	4	4	4	4	169	28
FR: Ryanair (Ireland,LCC)	Oslo/TRF	Norway	0	0	4	0	4	0	4	189	12
DY: Norwegian Air Shuttle (Norway,LCC)	Stavanger/SVG	Norway	0	0	1	0	0	2	0	186	3
SK: SAS (Sweden)	Stavanger/SVG	Norway	0	0	0	0	0	4	0	183	4
DY: Norwegian Air Shuttle (Norway,LCC)	Trondheim/TRD	Norway	0	0	0	0	0	4	0	186	4
SK: SAS (Sweden)	Trondheim/TRD	Norway	0	0	0	0	0	4	0	183	4
Flyr	Oslo/OSL	Norway	0	0	0	0	0	2	0		2

## Poland

Airline	Origin Airport	Origin Country	Mon	Tue	Wed	Thu	Fri	Sat	Sun	Avg Seats	# Flights
FR: Ryanair (Ireland,LCC)	Gdansk/GDN	Poland	0	0	0	4	0	0	5	189	9
FR: Ryanair (Ireland,LCC)	Krakow/KRK	Poland	5	0	4	4	0	0	5	189	18
FR: Ryanair (Ireland,LCC)	Poznan/POZ	Poland	0	0	4	0	0	0	4	189	8
W6: Wizz Air (Hungary,LCC)	Warsaw/WAW	Poland	0	4	0	0	0	4	0	205	8
FR: Ryanair (Ireland,LCC)	Warsaw/WMI	Poland	0	4	0	4	0	4	0	189	12
FR: Ryanair (Ireland,LCC)	Wroclaw/WRO	Poland	4	0	0	4	0	0	0	189	8

## Portugal

Airline	Origin Airport	Origin Country	Mon	Tue	Wed	Thu	Fri	Sat	Sun	Avg Seats	# Flights
FR: Ryanair (Ireland,LCC)	Porto/OPO	Portugal	0	0	4	0	0	0	4	189	8

## Romania

Airline	Origin Airport	Origin Country	Mon	Tue	Wed	Thu	Fri	Sat	Sun	Avg Seats	# Flights
W6: Wizz Air (Hungary,LCC)	Bucharest/OTP	Romania	0	0	0	4	0	0	4	230	8
W6: Wizz Air (Hungary,LCC)	Cluj/CLJ	Romania	4	0	0	0	4	0	0	230	8

## Russia

Airline	Origin Airport	Origin Country	Mon	Tue	Wed	Thu	Fri	Sat	Sun	Avg Seats	# Flights
S7: S7 Airlines (Russia)	Moscow/DME	Russia	0	0	0	0	4	0	0	197	4
SU: Aeroflot (Russia)	Moscow/SVO	Russia	0	4	0	0	4	0	4	158	12

## Spain

Airline	Origin Airport	Origin Country	Mon	Tue	Wed	Thu	Fri	Sat	Sun	Avg Seats	# Flights
VY: Vueling (Spain,LCC)	Barcelona/BCN	Spain	12	12	12	12	12	8	8	183	76
V7: Volotea (Spain,LCC)	Bilbao/BIO	Spain	4	0	4	0	0	4	0	156	12
VY: Vueling (Spain,LCC)	Bilbao/BIO	Spain	8	4	8	4	8	4	4	180	40
VY: Vueling (Spain,LCC)	Fuerteventura/FUE	Spain	0	0	0	0	0	0	4	180	4
FR: Ryanair (Ireland,LCC)	Ibiza/IBZ	Spain	5	0	3	0	4	0	5	189	17
IB: Iberia (Spain)	Ibiza/IBZ	Spain	4	4	4	8	4	4	4	100	32
VY: Vueling (Spain,LCC)	Ibiza/IBZ	Spain	4	4	8	4	4	4	4	180	32
FR: Ryanair (Ireland,LCC)	Lanzarote/ACE	Spain	5	0	0	4	0	0	0	189	9
VY: Vueling (Spain,LCC)	Lanzarote/ACE	Spain	0	0	0	0	0	4	0	180	4
IB: Iberia (Spain)	Las Palmas de Gran Canaria/LPA	Spain	4	4	0	0	0	4	4	100	16
VY: Vueling (Spain,LCC)	Las Palmas de Gran Canaria/LPA	Spain	0	4	0	4	0	4	0	180	12
IB: Iberia (Spain)	Madrid/MAD	Spain	12	12	12	12	11	12	12	100	83
UX: Air Europa Lineas Aereas (Spain)	Madrid/MAD	Spain	4	4	4	4	4	4	8	120	32
FR: Ryanair (Ireland,LCC)	Menorca/MAH	Spain	0	4	0	4	0	4	0	189	12
VY: Vueling (Spain,LCC)	Menorca/MAH	Spain	0	4	4	4	0	0	4	180	16
V7: Volotea (Spain,LCC)	Oviedo/OVD	Spain	4	4	0	4	0	4	4	156	20
VY: Vueling (Spain,LCC)	Oviedo/OVD	Spain	0	0	0	0	0	0	4	180	4
FR: Ryanair (Ireland,LCC)	Palma Mallorca/PMI	Spain	0	4	0	4	0	4	0	189	12
UX: Air Europa Lineas Aereas (Spain)	Palma Mallorca/PMI	Spain	4	4	4	4	4	4	8	120	32
VY: Vueling (Spain,LCC)	Palma Mallorca/PMI	Spain	16	8	8	8	12	8	8	180	68
IB: Iberia (Spain)	Santander/SDR	Spain	0	0	0	4	0	0	4	100	8
FR: Ryanair (Ireland,LCC)	Santiago De Compostela/SCQ	Spain	4	4	5	4	4	4	4	189	29
FR: Ryanair (Ireland,LCC)	Tenerife/TFN	Spain	4	0	0	0	4	0	0	189	8

## Sweden

Airline	Origin Airport	Origin Country	Mon	Tue	Wed	Thu	Fri	Sat	Sun	Avg Seats	# Flights
DY: Norwegian Air Shuttle (Norway,LCC)	Göteborg/GOT	Sweden	0	5	0	0	0	4	0	186	9
FR: Ryanair (Ireland,LCC)	Göteborg/GOT	Sweden	5	4	4	0	4	4	5	189	26
SK: SAS (Sweden)	Göteborg/GOT	Sweden	1	0	3	0	2	0	3	180	9
DY: Norwegian Air Shuttle (Norway,LCC)	Stockholm/ARN	Sweden	5	5	4	4	4	4	5	186	31
SK: SAS (Sweden)	Stockholm/ARN	Sweden	5	5	6	6	6	8	6	180	42
FR: Ryanair (Ireland,LCC)	Stockholm/NYO	Sweden	0	0	0	4	0	0	4	189	8
FR: Ryanair (Ireland,LCC)	Stockholm/VST	Sweden	4	0	0	0	4	0	0	189	8
FR: Ryanair (Ireland,LCC)	Vaxjö/VXO	Sweden	0	0	0	4	0	0	4	189	8

## Switzerland

Airline	Origin Airport	Origin Country	Mon	Tue	Wed	Thu	Fri	Sat	Sun	Avg Seats	# Flights
LX: Swiss International Air Lines (Switzerland)	Geneva/GVA	Switzerland	0	0	2	0	4	0	4	143	10
U2: EasyJet (United Kingdom,LCC)	Geneva/GVA	Switzerland	8	4	4	0	8	8	4	172	36
LX: Swiss International Air Lines (Switzerland)	Zürich/ZRH	Switzerland	4	4	0	4	4	4	3	188	23
VY: Vueling (Spain,LCC)	Zürich/ZRH	Switzerland	0	0	0	0	0	0	4	180	4

## United Kingdom

Airline	Origin Airport	Origin Country	Mon	Tue	Wed	Thu	Fri	Sat	Sun	Avg Seats	# Flights
FR: Ryanair (Ireland,LCC)	Aberdeen/ABZ	United Kingdom	0	0	0	4	0	0	4	189	8
FR: Ryanair (Ireland,LCC)	Belfast/BFS	United Kingdom	5	0	0	0	4	0	0	189	9
LS: Jet2.com (United Kingdom,LCC)	Belfast/BFS	United Kingdom	3	0	1	0	2	2	0	189	8
U2: EasyJet (United Kingdom,LCC)	Belfast/BFS	United Kingdom	4	0	0	4	4	4	3	162	19
FR: Ryanair (Ireland,LCC)	Belfast/BHD	United Kingdom	5	4	4	4	4	4	4	189	29
BY: TUI Airways (United Kingdom,LCC)	Birmingham/BHX	United Kingdom	0	5	0	0	0	4	0	189	9

FR: Ryanair (Ireland,LCC)	Bristol/BRS	United Kingdom	10	4	8	8	8	4	8	189	50
U2: EasyJet (United Kingdom,LCC)	Bristol/BRS	United Kingdom	4	4	4	4	4	4	4	186	28
BY: TUI Airways (United Kingdom,LCC)	Cardiff/CWL	United Kingdom	0	4	0	0	0	4	0	189	8
VY: Vueling (Spain,LCC)	Cardiff/CWL	United Kingdom	4	0	4	4	0	4	0	180	16
BY: TUI Airways (United Kingdom,LCC)	Doncaster/DSA	United Kingdom	0	0	0	0	0	4	0	189	4
W9: Wizz Air UK (United Kingdom,LCC)	Doncaster/DSA	United Kingdom	0	0	0	4	0	0	4	230	8
FR: Ryanair (Ireland,LCC)	Durham Tees Valley/MME	United Kingdom	5	0	0	0	4	0	0	189	9
FR: Ryanair (Ireland,LCC)	Edinburgh/EDI	United Kingdom	5	0	4	0	4	4	5	189	22
LS: Jet2.com (United Kingdom,LCC)	Edinburgh/EDI	United Kingdom	0	0	0	4	0	0	4	189	8
U2: EasyJet (United Kingdom,LCC)	Edinburgh/EDI	United Kingdom	0	0	0	0	0	4	0	156	4
FR: Ryanair (Ireland,LCC)	Exeter/EXT	United Kingdom	0	5	0	0	0	4	0	189	9
BY: TUI Airways (United Kingdom,LCC)	Glasgow/GLA	United Kingdom	0	4	0	0	0	0	0	189	4
FR: Ryanair (Ireland,LCC)	Glasgow/GLA	United Kingdom	0	5	0	4	0	4	0	189	13
LS: Jet2.com (United Kingdom,LCC)	Glasgow/GLA	United Kingdom	4	0	0	0	4	0	3	189	11
U2: EasyJet (United Kingdom,LCC)	Glasgow/GLA	United Kingdom	0	4	0	4	0	4	0	186	12
FR: Ryanair (Ireland,LCC)	Glasgow/PIK	United Kingdom	0	5	0	4	4	0	5	189	18
FR: Ryanair (Ireland,LCC)	Leeds/LBA	United Kingdom	5	5	4	4	4	4	0	189	26
LS: Jet2.com (United Kingdom,LCC)	Leeds/LBA	United Kingdom	7	4	4	4	7	7	7	168	40
FR: Ryanair (Ireland,LCC)	Liverpool/LPL	United Kingdom	5	5	4	8	4	8	8	189	42
U2: EasyJet (United Kingdom,LCC)	Liverpool/LPL	United Kingdom	4	0	0	4	4	4	4	180	20
BY: TUI Airways (United Kingdom,LCC)	London/LGW	United Kingdom	0	0	0	0	0	4	0	189	4
FR: Ryanair (Ireland,LCC)	London/LGW	United Kingdom	5	5	4	4	4	4	0	189	26
U2: EasyJet (United Kingdom,LCC)	London/LGW	United Kingdom	15	11	11	11	15	16	15	176	94
VY: Vueling (Spain,LCC)	London/LGW	United Kingdom	4	0	3	0	4	4	0	180	15



BA: British Airways (United Kingdom)	London/LHR	United Kingdom	5	7	4	5	4	4	8	140	37
FR: Ryanair (Ireland,LCC)	London/LTN	United Kingdom	5	0	4	4	4	4	4	189	25
U2: EasyJet (United Kingdom,LCC)	London/LTN	United Kingdom	8	12	4	4	4	12	8	183	52
FR: Ryanair (Ireland,LCC)	London/SEN	United Kingdom	0	4	4	0	4	4	4	189	20
FR: Ryanair (Ireland,LCC)	London/STN	United Kingdom	15	10	8	12	16	12	16	189	89
LS: Jet2.com (United Kingdom,LCC)	London/STN	United Kingdom	4	0	0	4	4	4	4	189	20
BY: TUI Airways (United Kingdom,LCC)	Manchester/MAN	United Kingdom	0	5	0	0	0	4	0	300	9
FR: Ryanair (Ireland,LCC)	Manchester/MAN	United Kingdom	12	8	12	12	12	12	12	189	80
LS: Jet2.com (United Kingdom,LCC)	Manchester/MAN	United Kingdom	4	4	4	4	4	4	4	221	28
U2: EasyJet (United Kingdom,LCC)	Manchester/MAN	United Kingdom	4	4	4	8	4	8	4	186	36
BY: TUI Airways (United Kingdom,LCC)	Newcastle/NCL	United Kingdom	0	0	0	0	0	1	0	189	1
FR: Ryanair (Ireland,LCC)	Newcastle/NCL	United Kingdom	4	4	4	4	4	4	4	189	28
LS: Jet2.com (United Kingdom,LCC)	Newcastle/NCL	United Kingdom	4	4	4	4	4	4	4	189	28
FR: Ryanair (Ireland,LCC)	Newquay/NQY	United Kingdom	0	0	4	0	0	0	4	189	8
BY: TUI Airways (United Kingdom,LCC)	Nottingham/EMA	United Kingdom	0	0	0	0	0	0	0	189	0
FR: Ryanair (Ireland,LCC)	Nottingham/EMA	United Kingdom	4	4	4	4	4	4	4	189	28
LS: Jet2.com (United Kingdom,LCC)	Nottingham/EMA	United Kingdom	4	0	4	4	4	4	4	189	24
BA: British Airways (United Kingdom)	Southampton/SOU	United Kingdom	0	0	0	0	0	4	0	98	4



The image shows the exterior of the Camilo Cano Sports City stadium. The building is a large, modern structure with a curved facade. The words "CIUTAT ESPORTIVA", "CAMILO CANO", and "LA NUCIA" are visible on the building's facade. In front of the stadium, there is a large green field, likely a soccer field. The sky is clear and blue. The overall scene is bright and sunny.

# CIUDAD DEPORTIVA CAMILO CANO

MÁS DE 80 INSTALACIONES DEPORTIVAS DISTRIBUIDAS EN 250.000 M<sup>2</sup>

# INSTALACIONES CIUDAD DEPORTIVA CAMILO CANO



1. Circuito Coches RC
2. Zona Trial
3. Skate Park
4. Centro BTT
5. Pista Canina Agility
6. Circuito Bicis BMX
7. Zona Parkour
8. Dos campos Fútbol 3
9. Dos campos Fútbol 7
10. Campo Voley-Fútbol Playa
11. Campo Fútbol 11 Artificial
12. Campos Fútbol 11 Césped natural
13. Campo Fútbol Indoor
14. Zona Mini Golf
15. Frontón y Squash
16. Complejo Pádel
17. Piscina Climatizada
18. Pabellón Cubierto
19. Educación Vial
20. Hotel Residencia Deportistas
21. Ludoteca
22. Pistas Pádel
23. Pistas de Tenis
24. Rocódromo
25. Piscina Exterior
26. Segundo Pabellón
27. Estadio Atletismo y Fútbol
28. Academia Tenis Ferrer
29. Red de Senderos y Rutas BTT
30. Bike Park

# LA CIUDAD DEPORTIVA EN CIFRAS

**450.000 m<sup>2</sup>**


Superficie total de la Ciudad Deportiva Camilo Cano

**4.500**

Usuarios utilizan diariamente las instalaciones

**100**

Más de 100 millones de euros de inversión





**1.000.000 m<sup>2</sup>**

**de pinada con senderos para pasear, correr o ir en bici de montaña**

**25 KILOMETROS DE SENDEROS DE DIFERENTES DIFICULTADES**



**EL 83% DE LOS NIÑOS Y NIÑAS  
DEL MUNICIPIO PRACTICAN ACTIVIDADES DEPORTIVAS**

# 2.800 DEPORTISTAS FEDERADOS

## 55 ESCUELAS DEPORTIVAS

### 36 CLUBS DEPORTIVOS



Baile Deportivo La Nucía



Club Aikido La Nucía



Club Ajedrez La Nucía



Club Atletismo La Nucía



Club Kick-Boxing La Nucía



Club Muay Thai La Nucía



Club Natación Piscina La Nucía



Club Natación Sincronizada La Nucía



Equipo Off Road La Nucía Trial



Club Automodelismo La Nucía



Club Baloncesto La Nucía



Club BMX La Nucía



Club Ciclista La Nucía



Club Onosca Colombicultura



Club Orientacion La Nucía



Club PadBól La Nucía



Club Pádel La Nucía



Escuela Danza Del Aire



Club De Surf La Nucía



Club Deportivo Sporting Fútbol Sala La Nucía



Club Fútbol La Nucía



Club Fútbol La Nucía (Fútbol Base)



Club Pelota Valenciana La Nucía



Club Petanca La Nucía



Club Skatepark La Nucía



Club Squash La Nucía



Grupo Scout La Nucía



Club Gimnasia Rítmica La Nucía



Club Hapkido los dragones de La Nucía



Club Jiu Jitsu La Nucía



Club Karate Tradicional



Club Taekwondo WTF - IMPERIO



Club Taekwondo-ITF La Nucía



Club Tenis La Nucía



Club Voleibol La Nucía



Zumba Gemma La Nucía



**DEPORTE  
ADAPTADO**



# PABELLÓN CUBIERTO

## CAPACIDAD PARA 2.500 PERSONAS





**CAMPOS DE FÚTBOL**



## **CAMPO DE FÚTBOL DE CESPED NATURAL**

- 100x60m
- Vestuarios para 2 equipos
- Gimnasio de 65m<sup>2</sup>
- Sala de fisioterapia



## **1 CAMPO DE FÚTBOL-PLAYA O 3 CAMPOS DE VÓLEY-PLAYA TRANSVERSALES**

- 40x30m



### **CAMPO DE FÚTBOL DE CÉSPED ARTIFICIAL**

- 104x57m
- Con 2 campos de fútbol 7 transversales 57x33m



### **2 CAMPOS DE FÚTBOL INDOOR 3:3**

- 21x10m de césped artificial



**2 CAMPOS ESPECÍFICOS  
DE FÚTBOL 7**

- 55x38m




**1 CAMPO DE FÚTBOL INDOOR 5:5**

- 40x20m con césped artificial y paredes de cristal

# C.F NUCIA SEGUNDA B





**INSTALACIONES PISCINA**



# PISCINA CLIMATIZADA

## PISCINA CONVENCIONAL 25X16M

- 8 calles
- Profundidad máxima 2,07m
- Profundidad mínima 1,82m

## PISCINA INICIACIÓN 12,50 X 6M


- Profundidad 1m






# ZONA DE SPA

- Jacuzzi
- Pediluvio
- Sauna finlandesa
- Baño turco
- Terma romana
- Duchas Bitérmicas
- Rayos Uva



# GIMNASIO




# ESTADI OLÍMPIC CAMILO CANO



# ESTADI OLÍMPIC CAMILO CANO EN CIFRAS

**2.750**

Metros cuadrados  
construidos



**30.000**

Metros cuadrados  
de terreno



**8**

Calles de  
400 metros



**4**

Torres de  
iluminación



# PISTA DE ATLETISMO

- 8 calles de 400 metros de cuerda.
- Soporte tecnico de caucho prefabricado de 13,5 mm tipo Sportflex SX 720 de MONDO.
- Salto de longitud de 462m2
- Pavimento de última generación de MONDO.
- Preparado para todas las modalidades: carreras, salto de pértiga, lanzamiento de martillo y disco, carreras de obstáculos, salto de longitud, triple salto, etc.



# CAMPO DE FÚTBOL

- El campo de fútbol de césped natural, de Royal Verd,
- Dimensiones del area de juego son de 105 por 68 metros.
- Dimensiones dentro del rango de las recomendadas por la UEFA para competiciones internacionales de alto nivel.



**SALAS VIPS**

**DESPACHOS**



**SALA DE PRENSA**



**VESTUARIOS**




**GIMNASIO**





# CAMPEONATO NACIONAL DE ATLETISMO

610 atletas compitieron del 31 de agosto al 1 de septiembre de 2019 en el "99º Campeonato de España Absoluto de Atletismo" celebrado en La Nucía, en un total 42 especialidades atléticas. Los mejores atletas españoles estrenaron la pista de atletismo del nuevo "Estadi Olímpic Camilo Cano" de La Nucía. Esta fue la primera vez en la historia que el Nacional de Atletismo se celebró en la provincia de Alicante.







# ACADEMIA DE TENIS DAVID FERRER

- 6 pistas de tenis de tierra batida, todas ellas con iluminación integral.
- 3 pistas rápidas de tenis, todas ellas con iluminación integral.
- Tienda material deportivo y encordados.





## PISTAS DE PADEL

- 12 Pistas de Padel
- 20x10m (Una de ellas cubierta)




**BIKE PARK  
DE 20.000M2**





## SEGUNDO PABELLÓN

- 2.854m<sup>2</sup> de pista sintética.
- 4 vestuarios.
- Sala de puesta a punto.
- Sala de musculación.
- Sala de masaje.



A large, rectangular outdoor swimming pool with clear blue water. The pool is surrounded by a light-colored tiled deck. To the left, there are several lounge chairs with white towels. In the background, there are palm trees, a decorative metal fence, and several buildings with tiled roofs. The sky is blue with some clouds. The text "HOTELES EN LA NUCÍA" is overlaid in large white letters on the bottom half of the image.

# HOTELES EN LA NUCÍA



# BARCELÓ LA NUCÍA HILLS

- Hotel \*\*\*\*\*
- 94 apartamentos.
- Completo Spa & Wellness.
- Ideal para deportistas.

Más información en su [página web](#).







# BARCELÓ

## LA NUCÍA PALMS

- Hotel \*\*\*\*\*
- 148 habitaciones.
- Completo Spa & Wellness.
- Ideal para deportistas.

Más información en su [página web](#).





## **PRÓXIMAMENTE MATCH: HOTEL FOR ATHLETES**

- 9.900 m<sup>2</sup> de construcción global.
- Aparcamiento de 2.419 m<sup>2</sup>.
- 144 habitaciones cuádruples de 27m<sup>2</sup>.
- Capacidad de hasta 576 clientes.





# LA NUCÍA

CIUDAD DEL DEPORTE  
DESTINO DEPORTIVO INTELIGENTE

TENEMOS UN OBJETIVO,

**SER EL PIMER DESTINO DEPORTIVO INTELIGENTE DEL MUNDO**



**LA NUCÍA**  
**CIUDAD DEL DEPORTE**

**PARADA OBLIGATORIA EN LA RUTA HACIA  
LAS MEDALLAS OLÍMPICAS**

[#LaNuciaCiudadDelDeporte](#)

[www.lanucia.es](http://www.lanucia.es)

[www.ciudaddeportivacamilocano.com](http://www.ciudaddeportivacamilocano.com)

[www.estadiolimpiccamilocanolanucia.com](http://www.estadiolimpiccamilocanolanucia.com)

